










Annexe au mode d'emploi du terminal pour xenta et xentissimo

Cette annexe est un complément au mode d'emploi en vigueur pour les terminaux existants. Elle décrit les fonctions élargies des **cartes-cadeaux Giftcard Easy**. Pour pouvoir utiliser la Giftcard Easy, vous avez besoin du mot de passe du terminal et du mot de passe de service.

Mot de passe du terminal	Est nécessaire pour l'activation du terminal.
Mot de passe de service	Est nécessaire pour l'activation de prestations complémentaires (par ex.: Giftcard Easy).



Charger/recharger une carte-cadeau

Pour exécuter les étapes ci-après, appelez svp le menu «Transactions».

1. Cliquer sur l'option de menu <1>, «Transactions»	1: Transactions
2. Cliquer sur l'option de menu <0>, «Autres transactions»	0: Autres transactions
3. Cliquer sur l'option de menu <7>, «Giftcard/Valuemaster»	7: Giftcard/Valuemaster
4. Cliquer sur l'option de menu <1>, «Activer/charger»	1: Activer/charger
5. Saisir le mot de passe de service puis confirmer en cliquant sur <OK>	<MP de service> 
6. Si vous avez activé plusieurs devises, veuillez sélectionner la devise puis confirmez en cliquant sur <OK>	<CHF> 
7. Saisir le montant puis confirmer en cliquant sur <OK>	<CHF xxx> 
8. Faire glisser la carte	
9. 1x <OK> pour imprimer le justificatif du commerçant	 = 
10. 2x <OK> pour imprimer le justificatif du client	  = 






Mot de passe de service

Chemin pour l'établissement du mot de passe de service (s'il n'existe pas déjà)

0 Menu principal	
1 Cliquer sur l'option de menu <4>, «Paramètres»	4: Paramètres
2 Cliquer sur l'option de menu <4>, «MP de service»	4: MP de service
3 Saisir le mot de passe du terminal puis confirmer en cliquant sur <OK>	<MP du terminal> 
4 Définir librement le mot de passe de service puis confirmer en cliquant sur <OK> (au moins 4 caractères)	<MP de service> 




Utiliser le montant

Pour exécuter les étapes ci-après, appelez svp le menu «Transactions».

1. Cliquer sur l'option de menu <1>, «Transactions»	1: Transactions
2. Cliquer sur l'option de menu <1>, «Comptabilisation»	1: Comptabilisation
3. Si vous avez activé plusieurs devises, veuillez sélectionner la devise puis confirmez en cliquant sur <OK>	<CHF> 
4. Saisir le montant puis confirmer en cliquant sur <OK>	<CHF xxx> 
5. Faire glisser la carte	
6. <OK> pour imprimer le justificatif du client	 = 

Effectuer une annulation




Pour annuler une transaction, appelez svp le menu «Transactions»:

1. Cliquer sur l'option de menu <1>, «Transactions»	1: Transactions
2. Cliquer sur l'option de menu <3>, «Annulation»	3: Annulation
3. Saisir le mot de passe du terminal puis confirmer en cliquant sur <OK>	<MP du terminal> 
4. Faire glisser la carte	
5. Confirmer le montant en cliquant sur <OK>	

L'annulation d'un paiement par carte-cadeau n'est possible qu'immédiatement après la transaction initiale.

Consulter le solde

Pour exécuter les étapes ci-après, appelez svp le menu «Transactions».

1. Cliquer sur l'option de menu <1>, «Transactions»	1: Transactions
2. Cliquer sur l'option de menu <0>, «Autres transactions»	0: Autres transactions
3. Cliquer sur l'option de menu <7>, «Giftcard/Valuemaster»	7: Giftcard/Valuemaster
4. Cliquer sur l'option de menu <2>, «Consultation du solde»	2: Consultation du solde
5. Faire glisser la carte	
6. <OK> pour imprimer le justificatif du client	 = 

Déclencher le boucllement journalier

1. Cliquer sur l'option de menu <2>, «Boucllement»	2: Boucllement
2. Cliquer sur l'option de menu <3>, «Boucllement journalier»	3: Boucllement journalier

Les coordonnées de votre interlocuteur local sont disponibles sous:
www.six-payment-services.com/contacts

SIX Payment Services SA
Hardturmstrasse 201
Case postale
CH-8021 Zurich

SIX Payment Services (Europe) S.A.
10, rue Gabriel Lippmann
5365 Munsbach
Luxembourg

SIX Payment Services (Austria) GmbH
Marxergasse 1B
1030 Vienne
Autriche